

PASO A PASO PARA REALIZAR EL REGISTRO CORRECTAMENTE AL SABER PRO EN LA PLATAFORMA PRISMA

Recepción de usuario y contraseña para crear usuario permanente

Busque en su correo personal y correo institucional el usuario y contraseña asignados desde el ICFES para crear el usuario permanente. Busque en la bandeja de mensajes no deseados.



Ilustración 1

Ingresa con el usuario y contraseña asignados a PRISMA y haga clic en el botón ENTRAR <http://www2.icfesinteractivo.gov.co/prisma-web/pages/administracion/autenticacion/autenticacionIcfes.jsf?faces-redirect=true#No-back-button>



Ilustración 2

Una vez dentro, el aplicativo le solicitará registrar un CORREO, tenga en cuenta:

icfes

mejor saber

PRISMA

Bienvenido al Sistema PRISMA

Cambiar usuario

Por favor ingrese su correo electrónico, éste será su usuario en el sistema y será validado.

Usuario:

icfes222245305078

Correo: *

Primer Nombre:

EMILIA

Segundo Nombre:

Primer Apellido:

URL

Segundo Apellido:

ESCO

Fecha de nacimiento:

09/0 /20

Crear una cuenta es el primer paso para inscribirse a los exámenes ofrecidos por el Icfes, es muy importante que la información ingresada sea verídica y confiable pues de ésta dependerá la calidad del proceso.

Recuerde que:

1. La información que registra es verídica, real y corresponde a sus datos personales.2. El usuario y la contraseña son de carácter intransferible, personal y modificable únicamente por su titular.3. La suplantación o ingreso de información falsa contribuye a un fraude el cual puede conllevar sanciones o inhabilidades.4. Como usuario hará un buen uso de la información a la que tenga acceso.5. El Icfes se reserva el derecho de verificar la veracidad de la información consignada. Cuando el Icfes encuentre que se incluyó información falsa, se presentarán las denuncias respectivas por falsedad ante la Fiscalía General de la Nación. 6. Si sus nombres, apellidos o fecha de nacimiento tienen alguna corrección, una vez ingrese al sistema diríjase al menú "Inscripción" y seleccione la opción "Corrección de datos".

Salir

Guardar

Ilustración 3

Si el usuario enviado comienza con **icfes2XXXXX**: cuando le permita acceder a la plataforma, en el campo CORREO (Ilustración 3), por favor registre el correo institucional asignado o un correo diferente al que normalmente utiliza (si es muy antiguo).

Así evitará traer información correspondiente a la época en la que presentó la prueba ICES SABER 11 y aparecer con TI (observe en la Ilustración 4 que los datos resaltados en color amarillo aparecen cuando se ingresa con un usuario y contraseña que no fueron los asignados por el ICES o cuando ingresa con un correo muy antiguo, de la época del colegio).

icfes

mejor saber

PRISMA

Bienvenido al Sistema PRISMA

Cambiar usuario

Por favor ingrese su correo electrónico, éste será su usuario en el sistema y será validado.

Usuario:

icfes222245305078

Correo: *

*****@soyudemedellin

Primer Nombre:

EMILIA

Segundo Nombre:

Primer Apellido:

URL

Segundo Apellido:

ESCO

Fecha de nacimiento:

09/0 /20

Crear una cuenta es el primer paso para inscribirse a los exámenes ofrecidos por el Icfes, es muy importante que la información ingresada sea verídica y confiable pues de ésta dependerá la calidad del proceso.

Recuerde que:

1. La información que registra es verídica, real y corresponde a sus datos personales.2. El usuario y la contraseña son de carácter intransferible, personal y modificable únicamente por su titular.3. La suplantación o ingreso de información falsa contribuye a un fraude el cual puede conllevar sanciones o inhabilidades.4. Como usuario hará un buen uso de la información a la que tenga acceso.5. El Icfes se reserva el derecho de verificar la veracidad de la información consignada. Cuando el Icfes encuentre que se incluyó información falsa, se presentarán las denuncias respectivas por falsedad ante la Fiscalía General de la Nación. 6. Si sus nombres, apellidos o fecha de nacimiento tienen alguna corrección, una vez ingrese al sistema diríjase al menú "Inscripción" y seleccione la opción "Corrección de datos".

Salir

Guardar

Ilustración 4

Bienvenido al Sistema PRISMA

Cambiar usuario

1. Su solicitud se registró exitosamente, para continuar con el proceso es necesario que ingrese a su cuenta de correo euribe202@soyudemedellin.edu.co, consulte el email enviado en respuesta a su solicitud y siga las instrucciones para completar el proceso. Es importante que consulte tanto su bandeja de entrada como la carpeta de Spam.

Por favor ingrese su correo electrónico, éste será su usuario en el sistema y será validado.

Usuario:

Correo: *

Primer Nombre:

Primer Apellido:

Fecha de nacimiento:

Segundo Nombre:

Segundo Apellido:

☒ **Crear una cuenta es el primer paso para inscribirse a los exámenes ofrecidos por el Icfes, es muy importante que la información ingresada sea verídica y confiable pues de ésta dependerá la calidad del proceso. Recuerde que:**

1. La información que registra es verídica, real y corresponde a sus datos personales. 2. El usuario y la contraseña son de carácter intransferible, personal y modificable únicamente por su titular. 3. La suplantación o ingreso de información falsa contribuye a un fraude el cual puede conllevar sanciones o inhabilidades. 4. Como usuario hará un buen uso de la información a la que tenga acceso. 5. El Icfes se reserva el derecho de verificar la veracidad de la información consignada. Cuando el Icfes encuentre que se incluyó información falsa, se presentarán las denuncias respectivas por falsedad ante la Fiscalía General de la Nación. 6. Si sus nombres, apellidos o fecha de nacimiento tienen alguna corrección, una vez ingrese al sistema diríjase al menú "Inscripción" y seleccione la opción "Corrección de datos".

Salir

Guardar

Si el usuario es un correo electrónico: significa que en algún momento usted activó la cuenta y personalizó ese usuario (quizás estuvo inscrito en otro período anterior para presentar la prueba Saber Pro). Ingrese a PRISMA, tipo usuario USUARIO PRISMA y cree el usuario. Si no recuerda la contraseña de acceso, haga uso de las opciones “¿Olvidó su contraseña?” (busque en la bandeja de mensajes no deseados el correo de confirmación). Si definitivamente no recuerda el acceso al correo que tiene registrado, entonces haga uso de la opción “¿Olvidó su usuario?” e ingrese un nuevo correo electrónico (ojalá el correo institucional que no está relacionado a ningún proceso anterior).

Por último, busque en la bandeja de mensajes no deseados la confirmación de la creación del usuario. Si no recibe notificación de la creación del usuario, establezca contacto con el ICFES a través de sus canales de atención: <https://www.icfes.gov.co/canales-de-atencion>.

Mensaje de notificación de creación del usuario con el siguiente asunto: **Subject:** Confirmación de creación de usuario y credenciales.

www.icfes.gov.co para cambiar la contraseña.', 'Usuario: icfes222245305078', 'Clave temporal: DTq25a', 'Este correo fue enviado automáticamente, agradecemos no responder este mensaje. Para recibir soporte sobre el manejo de nuestro sistema, lo invitamos a que se comuniquen con Atención al Ciudadano a los teléfonos: Línea local (57+1) 484-1460. Línea nacional gratuita 018000-519535.'"/>

Posteriormente recibirá otro mensaje con el asunto: **Subject:** Registro de solicitud de cuenta de usuario Sistema PRISMA.

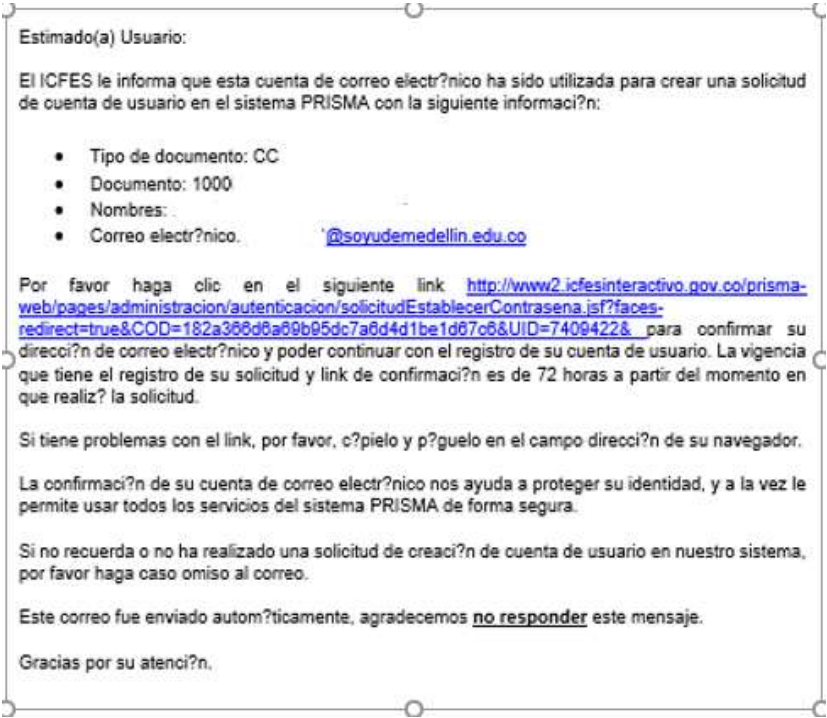


Ilustración 7

Ingresa al enlace y modifique la contraseña de acceso a la plataforma PRISMA.

A login form for the PRISMA system. It has a blue header bar. Below it, there are input fields for 'Usuario:' (containing 'icfes222245305078'), 'Nueva contraseña: *', and 'Confirme contraseña: *'. To the right of the password fields is a green circular icon with an exclamation mark. At the bottom, there is a checkbox labeled 'No soy un robot' and a reCAPTCHA logo with links for 'Privacidad' and 'Condiciones'.

Ilustración 8

Preinscripción o prerregistro individual

Con el usuario permanente creado ingrese nuevamente a la plataforma. Observe al ingresar la “Línea de tiempo” que le permitirá conocer el estado de cada una de las actividades que debe realizar para finalizar el proceso de inscripción exitosamente.



Ilustración 9

En color **rojo** aparecen las actividades cuando no han sido iniciadas o finalizadas correctamente, se tornarán color **verde** cuando estas finalizan correctamente, en el siguiente orden:

ACTIVACIÓN USUARIO – PREINSCRIPCIÓN O PRERREGISTRO – PAGO – INSCRIPCIÓN – CITACIÓN

Constate que sus datos sean los que tiene registrados en la Universidad de Medellín, que han sido registrados correctamente, tal y como se encuentran en la base de datos institucional; podrá observar cómo se activa la “Línea de tiempo” con las fechas establecidas para realizar cada actividad, el color indicativo de su estado y si esta ya fue ejecutada o se encuentra pendiente.

El estado del proceso de registro – Saber Pro – Estudiante le indica que la IES, en este caso, la Universidad de Medellín le preinscribió o registró previamente como aspirante (*Ilustración 6*).

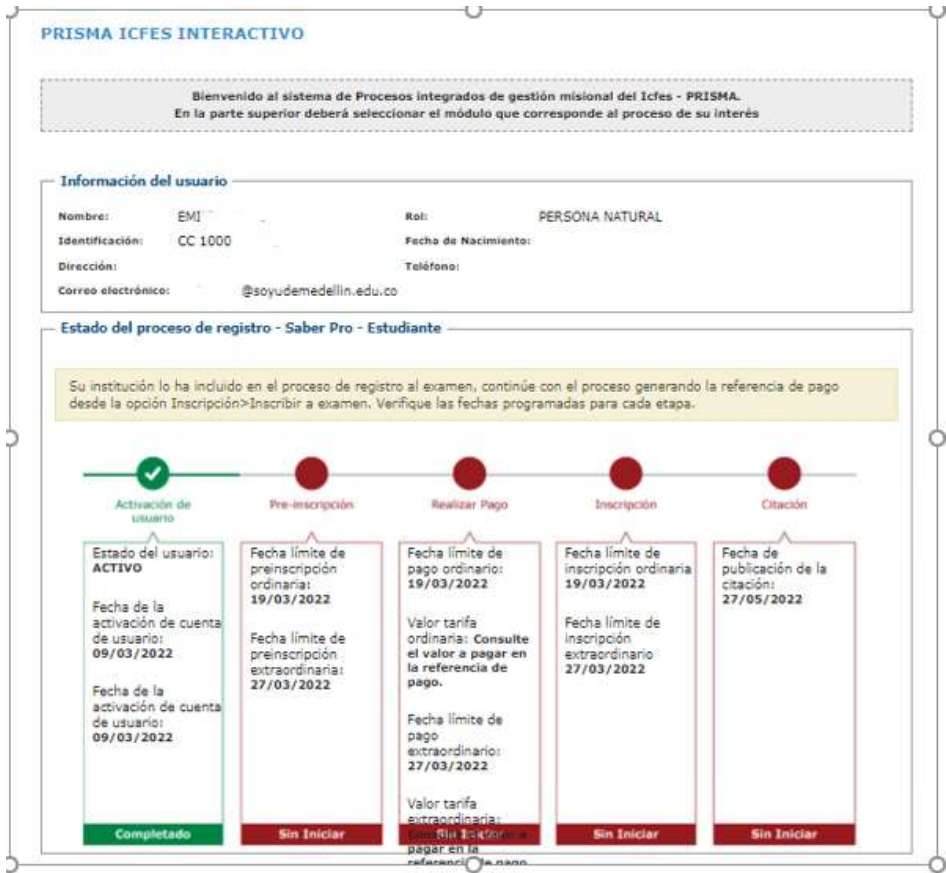


Ilustración 10

Proceda a realizar el prerregistro o preinscripción, así: haga clic en la pestaña INSCRIPCIÓN, se habilita otra pestaña debajo denominada INSCRIPCIÓN, al posar el cursor sobre esta, se habilita la opción INICIAR INSCRIPCIÓN.

Elija el tipo de examen SABER PRO y haga clic en el botón CONTINUAR INSCRIPCIÓN.



Ilustración 11

Lea la reglamentación para la presentación de la prueba, al finalizar seleccione SI para que le sea enviada información sobre la prueba al correo y al celular registrado, posteriormente haga clic en el botón CONTINUAR.

InscripciónCitaciónPublicación de ResultadosCerrar sesión

Inscripción ▾Modificaciones ▾Consultas ▾Aplicación ▾Ayuda ▾

Estado del proceso de registro - Saber Pro - Estudiante

ActivaciónPre-inscripciónPagoInscripciónCitaciónVer detalle

Inscripción

Reglamentación para la presentación de los exámenes aplicados por el Icfes

Aviso de privacidad

El Instituto Colombiano para la Evaluación de la Educación - Icfes, en cumplimiento de la Ley 1581 de 2012 y sus decretos reglamentarios, se permite informar:

1. Responsable del tratamiento

Nombre: Instituto Colombiano para la Evaluación de la Educación Icfes
NIT: 860.024.301-6
Domicilio: Calle 26 No.69-76 Edificio Elemento, Torre 2, Piso 15, Bogotá D.C
Correo electrónico: solicitudesinformacion@icfes.gov.co
Teléfono: (+57 1) 484 1460
PBX: (+57 1) 484 1410
Línea nacional gratuita: 018000 519535.

2. Tratamiento y finalidad

El tratamiento a la información que realizará el Instituto Colombiano para la Evaluación de la Educación - Icfes, será:

La recolección, almacenamiento, uso, procesamiento, análisis, consolidación, circulación, supresión, entre otros, así como transmitir o transferir los datos personales, atendiendo lo dispuesto por la Ley 1581 de 2012 y el Decreto Único Reglamentario del Sector Comercio, Industria y Turismo 1074 de 2015 tendrá las siguientes finalidades:

a. Adelantar los trámites y servicios que tiene a cargo, en ejercicio de sus funciones expresamente señaladas en la Ley 1324 de 2009 y sus decretos reglamentarios.
b. Evaluar la calidad educativa a partir de la aplicación de los exámenes de Estado.
c. Realizar evaluaciones externas que le sean encargadas al Instituto.
d. Generar estadísticas enfocadas en las funciones señaladas en la Ley 1324 de 2009, de cara con la evaluación de la educación en todos sus niveles.
e. Desarrollar investigaciones sobre los factores que inciden en la calidad educativa.
f. Preservar la memoria histórica, estadística o científica de las pruebas de Estado o de las que realice la entidad.
g. Gestionar trámites (solicitudes, quejas, reclamos, entre otros).
h. Contactar al titular a través de medios telefónicos o electrónicos para realizar encuestas, estudios, confirmación de datos personales y/o envío de información.
i. Suministrar la información a terceros con los cuales el Icfes tenga relación contractual y que sea necesario entregársela para el cumplimiento del objeto contratado.
j. Transmitir o transferir los datos personales dentro o fuera del país a terceros con los cuales se haya suscrito un contrato que requiera el procesamiento de datos y sea necesaria dicha información o para el cumplimiento del objeto contractual.

3. Derechos del titular

Como titular de la información tiene derecho a:

(i) Acceder en forma gratuita a los datos proporcionados que hayan sido objeto de tratamiento.
(ii) Conocer, actualizar y rectificar su información frente a datos parciales, inexactos, incompletos, fraccionados, que induzcan a error, o a aquellos cuyo tratamiento esté prohibido o no haya sido autorizado.
(iii) Solicitar prueba de la autorización otorgada.
(iv) Presentar ante la Superintendencia de Industria y Comercio (SIC) quejas por infracciones a lo dispuesto en la normatividad vigente.
(v) Revocar la autorización y/o solicitar la supresión del dato, siempre que no exista un deber legal o contractual que impida eliminarlos.
(vi) Abstenerse de responder las preguntas sobre datos sensibles. Tendrá carácter facultativo las respuestas que versen sobre datos sensibles o sobre datos de niñas, niños y adolescentes.
(vii) Los demás señalados por el artículo 8 de la Ley 1581 de 2012.

Si usted desea conocer la Políticas de Tratamiento de la Información de Datos Personales del Icfes, esta puede ser consultada en: <https://www.icfes.gov.co/ley-1581-de-2012-proteccion-de-datos-personales>

Biométrica

El Instituto Colombiano para la Evaluación de la Educación - Icfes en virtud de lo establecido en el artículo 23° de la Resolución 675 de 2019 le informa que, el día del examen el Icfes podrá establecer la identidad de los examinandos que no se encuentren debidamente identificados mediante la toma biométrica de la huella dactilar.

Considerando que la huella dactilar es un dato sensible, su tratamiento será únicamente realizado para cotejar la identidad del examinando de conformidad al procedimiento que esta Entidad tiene establecido para ello según el artículo 23 de la citada Resolución y de conformidad con lo señalado en la Ley 1581 de 2012 y sus decretos reglamentarios.

Resolución de Inscripción

El Icfes mediante [resolución 00675 del 6 de septiembre de 2019](#), reglamentó los procedimientos de registro, inscripción, citación y presentación de los exámenes.

¿Autoriza al Instituto para contactarse con usted y/o con el representante legal en caso de que el titular de la información sea un menor de edad, para suministrar información relacionada con la prueba y resultado a través del correo electrónico y/o número de celular? *

SI

No

Continuar

Ilustración 12

Diligenciamiento formulario Saber Pro

Diligencie cada uno de los ítems de que consta el formulario, observe cada una de las pestañas y haga clic en el botón SIGUIENTE cada que diligencie

Información Personal

InscripciónCitaciónPublicación de ResultadosCerrar sesión

InscripciónModificacionesConsultasAplicaciónAyuda

Estado del proceso de registro - Saber Pro - EstudianteActivaciónPre-inscripciónPagoInscripciónCitaciónVer detalle

Formulario de inscripción Saber Pro - Estudiante

Importante:

Señor examinando: reporte solamente información verdadera. Reportar información falsa es un delito y los resultados obtenidos pueden ser anulados (Art. 296 Código Penal y art. 9 Ley 1324 de 2009)

Información Personal

Discapacidad

Información Académica

Información de Citación

Información Socioeconómica

Resumen

Datos personales

Primer Nombre: *EMI

Segundo Nombre:

Primer Apellido: *UR

Segundo Apellido: *ESI

Tipo de Documento: *CÉDULA DE CIUDADANÍA

Número de Documento de Identidad: *1000

¿Tiene nacionalidad Colombiana? *SI NO

Género: *MASCULINO

Fecha de Nacimiento: *2001-04-09

¿Pertenece usted a un grupo étnico minoritario? *SI NO

Estado Civil: *SOLTERO

Datos de contacto

Departamento: *Seleccione ...

Municipio: *Seleccione ...

Dirección: *

Teléfono: *

Celular: *

Área de residencia: *Seleccione ...

Correo electrónico: *@estudiante@icfes.edu.co

Siguiente

Ilustración 13

Discapacidad

InscripciónCitaciónPublicación de ResultadosCerrar sesión

InscripciónModificacionesConsultasAplicaciónAyuda

Estado del proceso de registro - Saber Pro - EstudianteActivaciónPre-inscripciónPagoInscripciónCitaciónVer detalle

Formulario de inscripción Saber Pro - Estudiante

Importante:

Señor examinando: reporte solamente información verdadera. Reportar información falsa es un delito y los resultados obtenidos pueden ser anulados (Art. 296 Código Penal y art. 9 Ley 1324 de 2009)

Información Personal

Discapacidad

Información Académica

Información de Citación

Información Socioeconómica

Resumen

Discapacidades

¿Desea registrar alguna discapacidad? *SI NO

Regresar

Siguiente

Ilustración 14

BIENVENIDO: EMILIANO URIBE ESCO... (ROL: PERSONA NATURAL)

icfesmejor saberPRISMA

InscripciónCitaciónPublicación de ResultadosCerrar sesión

InscripciónModificacionesConsultasAplicaciónAyuda

Estado del proceso de registro - Saber Pro - EstudianteActivaciónPre-inscripciónPagoInscripciónCitaciónVer detalle

Formulario de inscripción Saber Pro - Estudiante

Importante:

Señor examinando: reporte solamente información verdadera. Reportar información falsa es un delito y los resultados obtenidos pueden ser anulados (Art. 296 Código Penal y art. 9 Ley 1324 de 2009)

Información Personal

Discapacidad

Información Académica

Información de Citación

Información Socioeconómica

Resumen

Discapacidades

¿Desea registrar alguna discapacidad? *SI NO

Regresar

Siguiente

Información

¿Está seguro que no tiene discapacidades?

SI NO

Ilustración 15

Información Académica

icfes

mejor saber

PRISMA

Inscripción

Citación

Publicación de Resultados

Cerrar sesión

Inscripción

Modificaciones

Consultas

Aplicación

Ayuda

Estado del proceso de registro - Saber Pro - Estudiante

Activación

Pre-inscripción

Pago

Inscripción

Citación

Ver detalle

Formulario de inscripción Saber Pro - Estudiante

Importante:

Señor examinando: reporte solamente información verdadera. Reportar información falsa es un delito y los resultados obtenidos pueden ser anulados (Art. 296 Código Penal y art. 9 Ley 1324 de 2009)

Información Personal

Discapacidad

Información Académica

Información de Citación

Información Socioeconómica

Resumen

Estudios de pregrado

Nombre de la institución de educación superior donde estudia el pregrado y nombre del programa que estudia

Universidad *

UNIVERSIDAD DE MEDELLIN

Programa *

MERCADEO

Que semestre de pregrado cursa actualmente (o cuántos semestres se ha matriculado)?

Semestre *

DE

El valor de la matrícula del último semestre cursado (sin considerar descuentos o becas) fue:

Valor: *

Entre 5.5 millones y menos de

Los recursos con que usted canceló la matrícula del año pasado provinieron de: *

	SI	NO		SI	NO
Padres de familia	<input type="radio"/>	<input type="radio"/>	Créditos	<input type="radio"/>	<input type="radio"/>
Propios	<input type="radio"/>	<input type="radio"/>	Becas o subsidios	<input type="radio"/>	<input type="radio"/>

¿Cómo se preparó para el examen?

Preparación *

Selecione ...

Estudios de educación media

Validante ICFES

☐

Institución de la cuál se graduó de 11

Pais *

COLOMBIA

Departamento *

Selecione ...

Municipio *

Selecione ...

Título obtenido

Título *

Selecione ...

Tipo y número de documento de identidad con el cual presentó la prueba SABER 11

Tipo documento

Selecione ...

Número

Pais *

Selecione ...

Regresar

Siguiente

Ilustración 16

Información de Citación

icfes

mejor saber

PRISMA

Inscripción

Citación

Publicación de Resultados

Cerrar sesión

Inscripción

Modificaciones

Consultas

Aplicación

Ayuda

Estado del proceso de registro - Saber Pro - Estudiante

Activación

Pre-inscripción

Pago

Inscripción

Citación

Ver detalle

Formulario de inscripción Saber Pro - Estudiante

Importante:

Señor examinando: reporte solamente información verdadera. Reportar información falsa es un delito y los resultados obtenidos pueden ser anulados (Art. 296 Código Penal y art. 9 Ley 1324 de 2009)

Información Personal

Discapacidad

Información Académica

Información de Citación

Información Socioeconómica

Resumen

Ciudad de presentación del examen

¿Cuenta usted con TODOS los recursos tecnológicos mínimos para presentar la prueba desde su casa?
(Windows 10 o Mac OS X10.15, Velocidad de Internet superior a 1MB, Memoria RAM 2GB, Espacio disponible en Disco mínimo de 300MB, Cámara Web) *

SI

NO

Ciudad de preferencia para la presentación del examen:

Departamento *

Selecione ...

Municipio *

Selecione ...

Zona *

Selecione ...

Confirme la Ciudad de preferencia para la presentación del examen:

Departamento *

Selecione ...

Municipio *

Selecione ...

Zona *

Selecione ...

Regresar

Siguiente

Ilustración 17

InscripciónCitaciónPublicación de ResultadosCerrar sesión

InscripciónModificacionesConsultasAplicaciónAyuda

Estado del proceso de registro - Saber Pro - EstudianteActivaciónPre-inscripciónPagoInscripciónCitaciónVer detalle

Formulario de inscripción Saber Pro - Estudiante

Importante:
Señor examinando: reporte solamente información verdadera. Reportar información falsa es un delito y los resultados obtenidos pueden ser anulados (Art. 296 Código Penal y art. 9 Ley 1324 de 2009)

Información PersonalDiscapacidadInformación AcadémicaInformación de CitaciónInformación SocioeconómicaResumen

Ciudad de presentación del examen

¿Cuenta usted con TODOS los recursos tecnológicos mínimos para presentar la prueba desde su casa? (Windows 10 o Mac OS X10.15, Velocidad de Internet superior a 1MB, Memoria RAM 2GB, Espacio disponible en Disco mínimo de 300MB, Cámara Web) *

SI

NO

¿Cuenta usted con TODOS los recursos tecnológicos mínimos para presentar la prueba desde su casa? (Windows 10 o Mac OS X10.15, Velocidad de Internet superior a 1MB, Memoria RAM 2GB, Espacio disponible en Disco mínimo de 300MB, Cámara Web): Error de validación: se necesita un valor.

Ciudad de preferencia para la presentación del examen:

Departamento *

ANTIOQUIA

Municipio *

MEDELLÍN

Zona *

OCCIDENTE

Confirme la Ciudad de preferencia para la presentación del examen:

Departamento *

ANTIOQUIA

Municipio *

MEDELLÍN

Zona *

OCCIDENTE

Regresar

Siguiente

Ilustración 18

Información Socioeconómica

InscripciónCitaciónPublicación de ResultadosCerrar sesión

InscripciónModificacionesConsultasAplicaciónAyuda

Estado del proceso de registro - Saber Pro - EstudianteActivaciónPre-inscripciónPagoInscripciónCitaciónVer detalle

Formulario de inscripción Saber Pro - Estudiante

Importante:
Señor examinando: reporte solamente información verdadera. Reportar información falsa es un delito y los resultados obtenidos pueden ser anulados (Art. 296 Código Penal y art. 9 Ley 1324 de 2009)

Información PersonalDiscapacidadInformación AcadémicaInformación de CitaciónInformación SocioeconómicaResumen

Datos familiares

Nivel educativo más alto alcanzado por los padres

Nivel educativo más alto alcanzado por el padre. *

Seleccione ...

Nivel educativo más alto alcanzado por la madre. *

Seleccione ...

Ocupación u oficio de los padres *

	Padre:	Madre:		Padre:	Madre:
Empresario	<input type="radio"/>	<input type="radio"/>	Pequeño empresario	<input type="radio"/>	<input type="radio"/>
Empleado con cargo como director o gerente general	<input type="radio"/>	<input type="radio"/>	Empleado de nivel directivo	<input type="radio"/>	<input type="radio"/>
Empleado de nivel técnico o profesional	<input type="radio"/>	<input type="radio"/>	Empleado de nivel auxiliar o administrativo	<input type="radio"/>	<input type="radio"/>
Empleado obrero u operario	<input type="radio"/>	<input type="radio"/>	Profesional Independiente	<input type="radio"/>	<input type="radio"/>
Trabajador por cuenta propia	<input type="radio"/>	<input type="radio"/>	Hogar	<input type="radio"/>	<input type="radio"/>
Pensionado	<input type="radio"/>	<input type="radio"/>	Otra actividad u ocupación	<input type="radio"/>	<input type="radio"/>

Estrato socioeconómico de su vivienda según recibo de energía eléctrica *

Seleccione ...

¿Con cuáles servicios públicos cuenta su hogar? *

	SI	NO		SI	NO
¿Cuenta su hogar con servicio de conexión a Internet?	<input type="radio"/>	<input type="radio"/>	¿Cuenta su hogar con servicio cerrado de televisión (cable, parabólica o satelital)?	<input type="radio"/>	<input type="radio"/>

¿Cuáles de los siguientes bienes posee su hogar? *

	SI	NO		SI	NO
Computador:	<input type="radio"/>	<input type="radio"/>	Máquina Lavadora de Ropa:	<input type="radio"/>	<input type="radio"/>
Horno Microondas u Horno eléctrico o a gas:	<input type="radio"/>	<input type="radio"/>	Automóvil particular:	<input type="radio"/>	<input type="radio"/>
Moto:	<input type="radio"/>	<input type="radio"/>			

En el último semestre, en promedio, ¿cuántas horas trabajó usted semanalmente? *

Seleccione ...

Regresar

Siguiente

Resumen

icfes

mejor saber

PRISMA

Inscripción

Citación

Publicación de Resultados

Cerrar sesión

Inscripción • Modificaciones • Consultas • Aplicación • Ayuda •

Estado del proceso de registro - Saber Pro - Estudiante

Activación

Pre-inscripción

Pago

Inscripción

Citación

Ver detalle

Formulario de inscripción Saber Pro - Estudiante

Importante:

Señor examinando: reporte solamente información verdadera. Reportar información falsa es un delito y los resultados obtenidos pueden ser anulados (Art. 296 Código Penal y art. 9 Ley 1324 de 2009)

Información Personal

Discapacidad

Información Académica

Información de Citación

Información Socioeconómica

Resumen

Resumen de Registro no terminado

Pruebas

SABER

Pro

icfes

Importante: verifique bien la información de su Preinscripción; recuerde que para completar el proceso debe realizar el pago dentro de los plazos establecidos.

Ilustración 19

Observe que todos los datos registrados estén correctos, si hay lugar a alguna corrección haga clic en el botón CORREGIR DATOS.

Tenga en cuenta que, si el aplicativo en una opción anterior le permitió elegir presentar o no el módulo de INGLÉS, así haya seleccionado NO PRESENTAR ESTE MÓDULO, este hace parte de la sesión de COMPETENCIAS GENÉRICAS y, de todas maneras, deberá presentarlo.

Datos personales

Apellidos

UR

Nombres

EM

Documento de Identidad

CC 1000

Correo Electrónico

@soyudemedellin.edu.co

Datos de la inscripción

Información del examen

Examen

Saber Pro

Fecha de presentación del examen

11 junio 2022

Ciudad de presentación al examen

Departamento

ANTIOQUIA

Municipio

MEDELLÍN

Zona

OCCIDENTE

Sesiones del examen

Examen y énfasis en el área de formación profesional definidas por el programa académico.

Sesiones	Pruebas
PRIMERA SESIÓN	<div>ESPECÍFICO 9</div> <div>INGLÉS</div> <div>LECTURA CRÍTICA</div> <div>COMUNICACIÓN ESCRITA</div> <div>RAZONAMIENTO CUANTITATIVO</div> <div>SOCIOECONÓMICO</div> <div>COMPETENCIAS CIUDADANAS</div>
SEGUNDA SESIÓN	<div>ESPECÍFICO 22</div> <div>FORMULACIÓN, EVALUACIÓN Y GESTIÓN DE PROYECTOS</div> <div>GESTIÓN FINANCIERA</div> <div>GESTIÓN DE ORGANIZACIONES</div>

La información de pruebas específicas a presentar puede estar sujeta a modificaciones por parte del programa académico.

Resumen de discapacidades

No registra

Corregir Datos

Preinscribirse

Ilustración 20

Si están correctos haga clic en el botón PREINSCRIBIRSE y en la ventana emergente haga clic en el botón CONFIRMAR.

Formulario de inscripción Saber Pro - Estudiante

Importante:

Señor examinando: reporte solamente información verdadera. Reportar información falsa es un delito y los resultados obtenidos pueden ser anulados (Art. 296 Código Penal).

Confirmación de Preinscripción

i

Importante:

Usted realizó la preinscripción exitosamente, sin embargo, recuerde que esto no es suficiente para que sea citado al examen. Para esto, debe completar el proceso pagando dentro de los plazos establecidos. Consulte la Resolución con la programación de fechas de las convocatorias.

Confirmar

Resumen de Registro

Importante: verifique bien la información de su Preinscripción, recuerde que para completar el proceso debe realizar el pago dentro de los plazos establecidos.

Información Personal

Datos Económicos

Resumen

Ilustración 21

A continuación, se genera la referencia de pago unitario (el estudiante paga directamente el valor) y haga clic en el botón CONTINUAR.




[Inscripción](#)
[Citación](#)
[Publicación de Resultados](#)
[Cerrar sesión](#)

[Inscripción](#)
[Modificaciones](#)
[Consultas](#)
[Aplicación](#)
[Ayuda](#)

Estado del proceso de registro - Saber Pro - Estudiante
Activación
Pre-inscripción
Pago
Inscripción
Citación
[Ver detalles](#)

Referencia de pago unitario Saber Pro - Estudiante

Datos de la persona que se inscribirá

Tipo de documento:	Cédula de ciudadanía	No de documento:	1000
Nombre(s):	EM	Apellidos(s):	UR



Datos del pago

Tarifa:	\$ 122,000	Fecha límite de pago:	19/mar/2022
Concepto:	Saber Pro		
Valor total por pagar:	\$ 122,000		

[Volver](#)
[Continuar](#)

Ilustración 22

Confirme la generación de la referencia, haga clic en el botón SI sí desea hacer el proceso de inscripción.

Inscripción | Citación | Publicación de Resultados | Cerrar sesión

Inscripción • Modificaciones • Consultas • Aplicación • Ayuda •

Estado del proceso de registro - Saber Pro - Estudiante

Activación • Pre-inscripción • Pago • Inscripción • Citación [Ver detalle](#)

Referencia de pago unitario Saber Pro - Estudiante


Datos de la persona que se inscribirá

Tipo de documento:
Nombre(s):

Datos del pago

Tarifa:
Concepto:
Valor total por pagar:

Confirmación



Se generará una referencia por un valor total de \$ 122.000.
¿Desea continuar?

Si No

Volver

Continuar

Ilustración 23

Realice el pago a través de plataforma o descargue el comprobante de pago y efectúelo en las entidades bancarias autorizadas.

BIENVENIDO: EMILIANO URIBE ESCO...

ROL: PERSONA NATURAL

icfes

mejor saber

PRISMA

Inscripción

Citación

Publicación de Resultados

Cerrar sesión

Inscripción

Modificaciones

Consultas

Aplicación

Ayuda

Estado del proceso de registro - Saber Pro - Estudiante

Activación

Pre-inscripción

Pago

Inscripción

Citación

Ver detalle

Medios de Pago

icfes

saber pro

Saber Pro

Nombre: EM

Institución: MERCADEO - MEDELLÍN - Presencial

Advertencia: Recuerde que la generación de la referencia de pago no es suficiente para obtener la citación al examen. Para completar el proceso debe realizar el pago en los bancos autorizados o a través de pago electrónico PSE, dentro de los plazos establecidos. Una vez se haya registrado su pago su inscripción quedará finalizada y podrá consultarla a través de Prisma ingresando a: <http://www.icfesinteractivo.gov.co/>

No de referencia: 483480503372

Selección de medio de pago

Pago en ventanilla de banco

Imprimir recibo

Pago por medios electrónicos

Pagar

Volver

Nota: Usted puede consultar sus movimientos y referencias a través de la opción del panel "Consultar movimientos". Desde allí podrá descargar el recibo para pago en ventanilla de banco.

Ilustración 24

Si olvidó la referencia de pago o no descargó el comprobante de pago cuando realizó la prescripción, ingrese a PRISMA – CONSULTAS – MOVIMIENTOS

icfes

mejor saber

PRISMA

Inscripción

Citación

Publicación de Resultados

Cerrar sesión

Inscripción

Modificaciones

Consultas

Aplicación

Ayuda

PRISMA ICFES INTERACTIVO

Consultar movimientos

Consultar inscripción

Consulta Evaluados

Bienvenido

Misión misional del Icfes - PRISMA.

En la parte superior deberá seleccionar el módulo que corresponde al proceso de su interés.

Información del usuario

Nombre:

Identificación: CC 1000

Dirección:

Correo electrónico: @soyudamedellin.edu.co

Rol: PERSONA NATURAL

Fecha de Nacimiento:

Teléfono:

Ilustración 25

InscripciónCitaciónPublicación de ResultadosCerrar sesión

InscripciónModificacionesConsultasAplicaciónAyuda

Estado del proceso de registro - Saber Pro - Estudiante

ActivaciónPre-inscripciónPagoInscripciónCitaciónVer detalle

Consultar movimientos

Información de recaudo

Periodo Ordinario	Periodo Ordinario del 28 de febrero al 19 de marzo de 2022 \$122.000,00
Periodo Extraordinario	Periodo Extraordinario del 23 de marzo al 27 de marzo de 2022 \$181.500,00

Información de saldo

Total usado	\$0,00	
Recaudo ordinario	\$0,00	Recaudo extraordinario \$0,00
Recaudo fuera de tiempo	\$0,00	

Información de movimientos

SABER Pro

Pruebas ICFES

Descargar recibo

Va a expirar

Tiene saldo a favor

No. Movimiento	Tipo	Valor total a pagar	Fecha de generación	Fecha de pago/cargue	Estado
0000000012	REFERENCIA ESTUDIANTE	\$122.000,00	9/10/2022 - ORDINARIO		NO PAGADA

Estado de movimientos: Cargadas 0 No pagadas 1 Anuladas 0 Expiradas 0

Ilustración 26

Cuando el pago se haga efectivo, ingrese de nuevo a PRISMA para que observe la actualización del estado de las actividades y confirme las fechas para consultar CITACIÓN Y FECHA DE PRESENTACIÓN DE LA PRUEBA.

Tenga en cuenta:

- Procure hacer cada actividad durante los primeros días de programación establecidos para cada una de ellas, la plataforma PRISMA es bastante inestable cuando se satura de usuarios, los últimos días de prerregistro y de pago, se pueden tornar un caos.
- Tenga a la mano los canales de atención al ciudadano del ICFES, la línea gratuita tarda en ser atendida, pero persista hasta que logre comunicarse con un asesor y obtener solución a la dificultad o inconsistencia: <https://www2.icfes.gov.co/web/guest/canales-de-atencion>.
- Haga uso del sistema PQRSDF del ICFES en caso de reclamos o quejas; trate de guardar evidencia o tome pantallazos de los procesos, le pueden ser de ayuda: <https://www.icfes.gov.co/web/guest/peticiones-quejas-reclamos-y-sugerencias>
- Contáctenos a nuestro correo saberpro@udemedellin.edu.co registrando todos sus datos y evidencia de lo que le pueda estar sucediendo. Trataremos de orientarle en la medida de nuestras posibilidades como IES, y entendiendo que actuamos solo como intermediarios y que es el ICFES la entidad responsable del funcionamiento de la plataforma PRISMA.
- Tan pronto obtenga el certificado de asistencia, envíelo al correo saberpro@udemedellin.edu.co, para que le sea registrado en su récord académico, evite inconvenientes posteriores al momento de inscribirse para los grados.